



모바일 앱 사용 매뉴얼

앱 스토어 / 구글 플레이
'출입안전확인증' 검색 및 설치



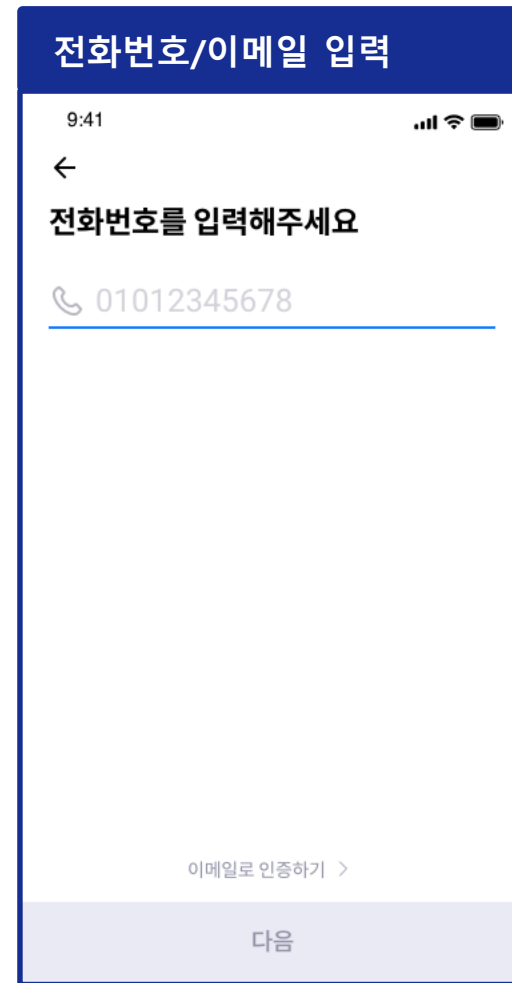
목차

01. 회원가입/로그인

첫 화면	3
[기존 회원] 추가정보 입력	4
[신규 회원] 회원가입	5

02. 학사관리

학사관리 메인	6
증빙서류 제출	7
서류 제출내역 조회	8
내 강의 조회	9



기존회원/신규회원 판단

1. 소속 단체 선택

9:41

←

소속 단체를 선택해주세요

단체를 선택하세요

- 연세대학교(신촌)
- 삼육대학교
- 고려대학교
- 한국외국어대학교
- 리디아코리아
- 광운대학교
- 와이콘즈
- 광진구 시설관리공단
- 화홍병원
- 미제휴

찾고 있는 기관이 없나요? >

다음

- ① 학사연동 단체(학교 등) 선택 시 이후 단체 변경 불가
- ② 선택하지 않은 단체에서도 출입인증은 가능함
- ③ 확진자 발생 알림은 해당 단체의 것만 수신 가능

2. 학사 연동

9:41

←

소속 포털 계정 정보를 입력해주세요

포털사이트 아이디는 단체마다 형식이 다를 수 있습니다.
(학번, 이메일 등)

201610138

학사 연동하기

건너뛰기 다음

- ① 학생일 경우 : 학사 연동 필수
- ② 교수/교직원일 경우 : 학사 연동 권장(대소문자 구분 필요)
- ③ 일반인일 경우 : 학사 연동 불가능

3. 비밀번호 설정

9:41

←

서혜지님

새로운 비밀번호를 입력해주세요

● ● ● ● ○ ○

1	2	3
4	5	6
7	8	9
	0	

4. 백신접종 정보 입력

9:41

←

백신접종 정보를 입력해주세요

백신접종정보는 관리자 확인용으로, 법적인 효력이 없습니다.

최근 접종 차수

2차 접종

3차 접종

최근 접종일자 2021/11/8

☒ 날짜 확인 완료

실제 백신정보와 동일하며 관리자가 추가로 백신접종 여부를 확인할 수 있음을 확인하였습니다.

1차 접종만 완료했거나, 2차 접종 후 2주가 경과하지 않은 경우는 **접종 미완료자**로 분류됩니다.

접종 미완료자이신가요? >

백신접종 정보 등록

1. 추가정보 입력 안내

보안을 위한 추가정보 입력

이용자들의 정보 보안 강화를 위해 로그인 시 요구되는 정보가 추가되었습니다. 원활한 서비스 이용을 위해 비밀번호 등 추가 정보를 입력해주세요.

- 1. 학사연동 단체 - 학생 이용자 추가 정보**
 - 비밀번호
 - 단체 포털사이트 계정 정보
 - 백신 접종정보
- 2. 학사연동 단체 - 교직원/일반 이용자 추가 정보**
 - 비밀번호
 - 백신 접종정보
- 3. 미연동 단체 - 일반 이용자 추가 정보**
 - 비밀번호
 - 백신 접종정보

네, 알겠습니다.

개인정보 보안 강화와 서비스의 원활한 이용을 위해 추가정보를 입력해야 함
(비밀번호, 백신 접종정보 등)

2. 비밀번호 설정

9:41

서혜지님

새로운 비밀번호를 입력해주세요

● ● ● ● ○ ○

1	2	3
4	5	6
7	8	9
	0	

3. 학사 연동

9:41

소속 포털 계정 정보를 입력해주세요

포털사이트 아이디는 단체마다 형식이 다를 수 있습니다.
(학번, 이메일 등)

201610138

학사 연동하기

건너뛰기 다음

- ① 학생일 경우 : 학사 연동 필수
- ② 교수/교직원일 경우 : 학사 연동 권장
- ③ 일반인일 경우 : 학사 연동 불가

4. 백신접종 정보 입력

9:41

백신접종 정보를 입력해주세요

백신접종정보는 관리자 확인용으로, 법적인 효력이 없습니다.

최근 접종 차수

2차 접종

3차 접종

최근 접종일자 2021/11/8

날짜 확인 완료

실제 백신정보와 동일하며 관리자가 추가로 백신접종 여부를 확인할 수 있음을 확인하였습니다.

1차 접종만 완료했거나, 2차 접종 후 2주가 경과하지 않은 경우는 **접종 미완료자**로 분류됩니다.

접종 미완료자이신가요? >

백신접종 정보 등록



증빙서류 제출

증빙구분 선택

양성(확진)

음성(정상)

의심증상

서류 불러오기

서류 내용 확인 완료

증빙을 위한 이미지외에 부적절한 사진을 제출할 경우 징계 혹은 퇴학의 사유가 될 수 있음을 확인하였습니다.

판정일자 입력

날짜 선택

특이사항 (선택)

마스크를 잠깐 벗은 장소, QR인식하지 않았던 내부시설, 시설 체류시간 등을 추가로 기입해주시면 빠른 방역과 역학조사에 큰 도움이 됩니다.

모든 수업에 서류 제출

증빙을 원하는 상태값 선택
* '의심증상' 선택 시 별도의 서류제출 없음

증빙서류 이미지 첨부

서류 제출 즉시 건강상태가 변경되며,
이는 추후 출결 처리의 기준이 될 수 있기
때문에 철저한 검수가 요구됨

제출할 서류의 판정일자 입력

역학조사에 도움이 될 내용 등 특이사항 입력 (선택)

증빙서류 제출 완료

9:41

×

서류 제출이 완료되었습니다.

증빙서류 제출이 완료되었으며 건강상태가 아래와 같이 변경되었습니다.

양성

변경 전

>>

음성

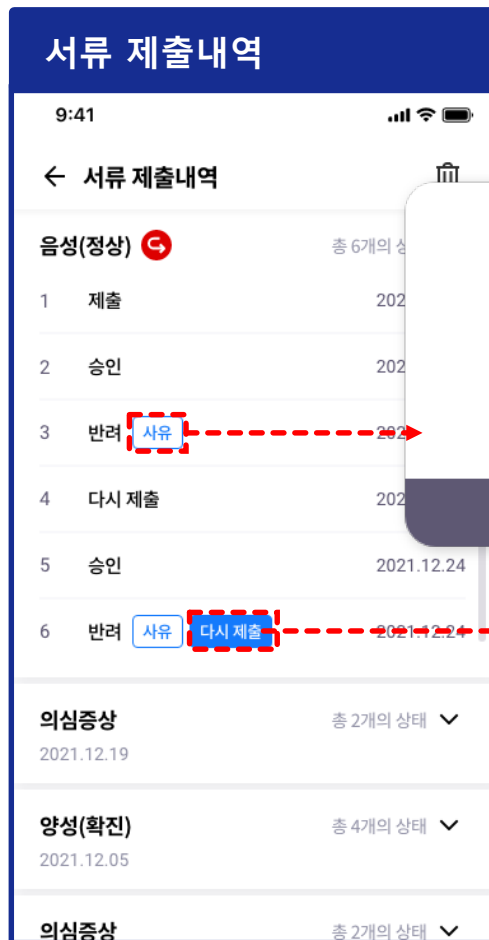
변경 후(현재)

지금 제출 내역을 조회해보세요!

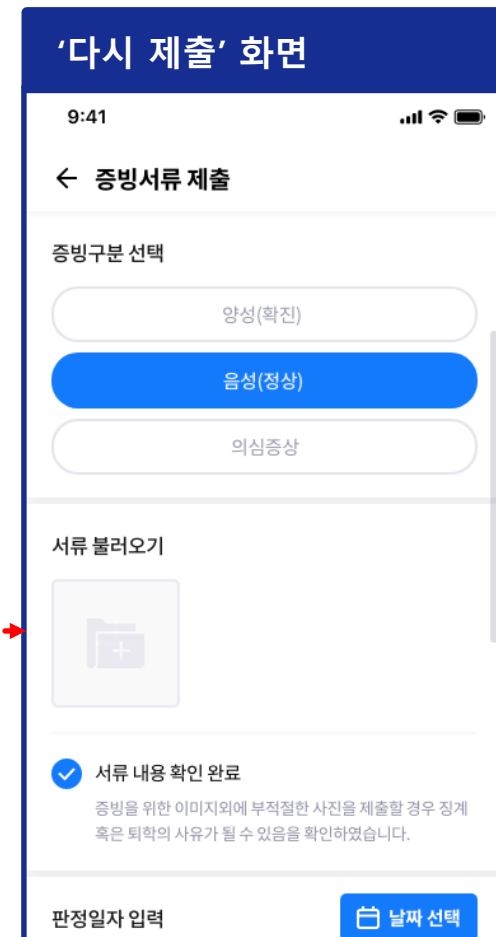
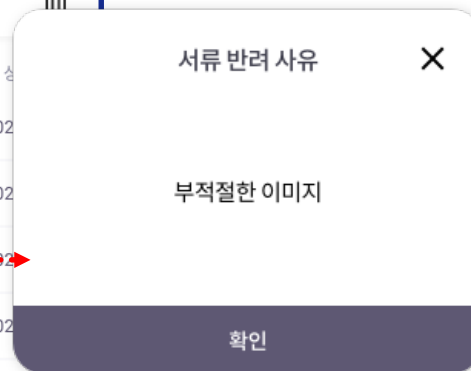
개인정보 보호를 위해 서류이미지를 암호화하여 저장하기 때문에, 제출 내역 조회 시 이미지는 열람하실 수 없는 점 참고해주세요.

서류 제출내역 조회

서류 제출 시 자동 승인처리 완료
→ 건강상태 자동 변경
→ 관리자 서류 확인 후 반려 시 건강상태 원상복구
→ 제출내역에서 반려 서류 다시 제출



같은 상태값의 서류를
반려로 인해 연속해서 제출했을 경우,
증빙구분 별로 묶여 제출내역이 형성됨



증빙구분이 반려된 서류의
상태값으로 고정됨



강의의 대면 여부 / 강의실
정보 등의 실시간 정보
불러오기 가능



수강중인 강의의 대면여부,
강의실의 개방 여부 등 조회
가능